



TUTORIEL AUC / COMITI

PLATEFORME DE GESTION DES ADHESIONS

Depuis la saison 2017/2018, AIX UNIVERSITE CLUB utilise un nouveau logiciel (COMITI) pour faciliter vos inscriptions.

Voici quelques indications pour vous inscrire facilement :

1- Connectez-vous à votre compte AIX UNIVERSITE CLUB (AUC)

Si vous êtes déjà adhérent COMITI, vous avez reçu un mail avec votre code de connexion (regardez vos spams si vous ne l'avez pas reçu) et vous disposez d'un compte AUC, <https://auc.comiti-sport.fr/>. Ce compte vous permet d'accéder à vos informations personnelles et de gérer l'inscription de toute votre famille aux offres de l'AUC.


Vous n'êtes jamais allé sur votre espace adhérent ? Pour y accéder facilement cliquez sur le lien suivant, entrez votre adresse mail et choisissez votre nouveau mot de passe :

<https://auc.comiti-sport.fr/re-initialiser/demande>

ETAPE 1 : VOUS ÊTES NOUVEAU ?

CREER VOTRE COMPTE

1- Vous êtes nouveau dans le club Aix Université Club ! Rendez-vous sur le lien <https://auc.comiti-sport.fr>



2- Complétez les renseignements

Complétez les informations

Et cliquez sur « Créer »

Aix Université Club

Vous êtes sur le point de créer le compte de votre famille. Entrez les informations du responsable légal.

Adresse e-mail : Saisir un email

Sécurité : Mot de passe : Saisir un mot de passe

Vérification : Confirmer le mot de passe

Prénom : Entrez votre prénom

Nom de famille : Entrez votre nom de famille

Genre : Féminin

Date de naissance : 01 01 199

Profession : Choisir une profession

Société : Entrez le nom de votre société

Numéro de téléphone : Entrez le numéro de téléphone

Second numéro de téléphone : Entrez le numéro de téléphone

Adresse : Entrez l'adresse

Complément d'adresse : Entrez le complément d'adresse

Code postal : Entrez le code postal

Ville : Entrez la ville

Pays : FRANCE

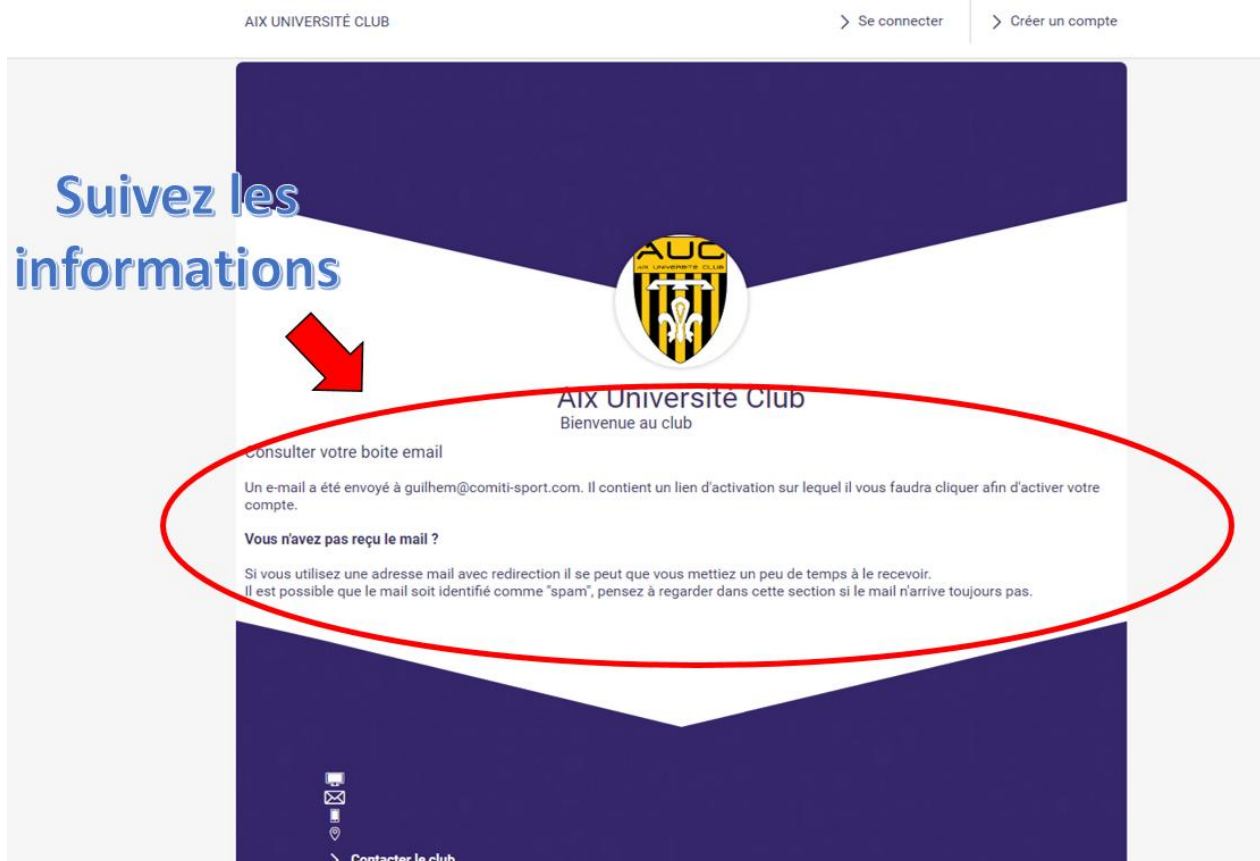
Nationalité : FRANCE

En créant le compte Comité de ce club vous acceptez les conditions générales de ventes et d'utilisation

Annuler > Créer

ATTENTION : 2 MAILS et 2 NUMEROS DE TELEPHONE à renseigner !


3- Suivez les instructions pour valider votre compte



Lorsque vous avez fini la création de votre compte suivez les instructions suivant pour **S'INSCRIRE EN LIGNE**


ETAPE 2 : S'INSCRIRE EN LIGNE

1- Rendez-vous sur le lien <https://auc.comiti-sport.fr>

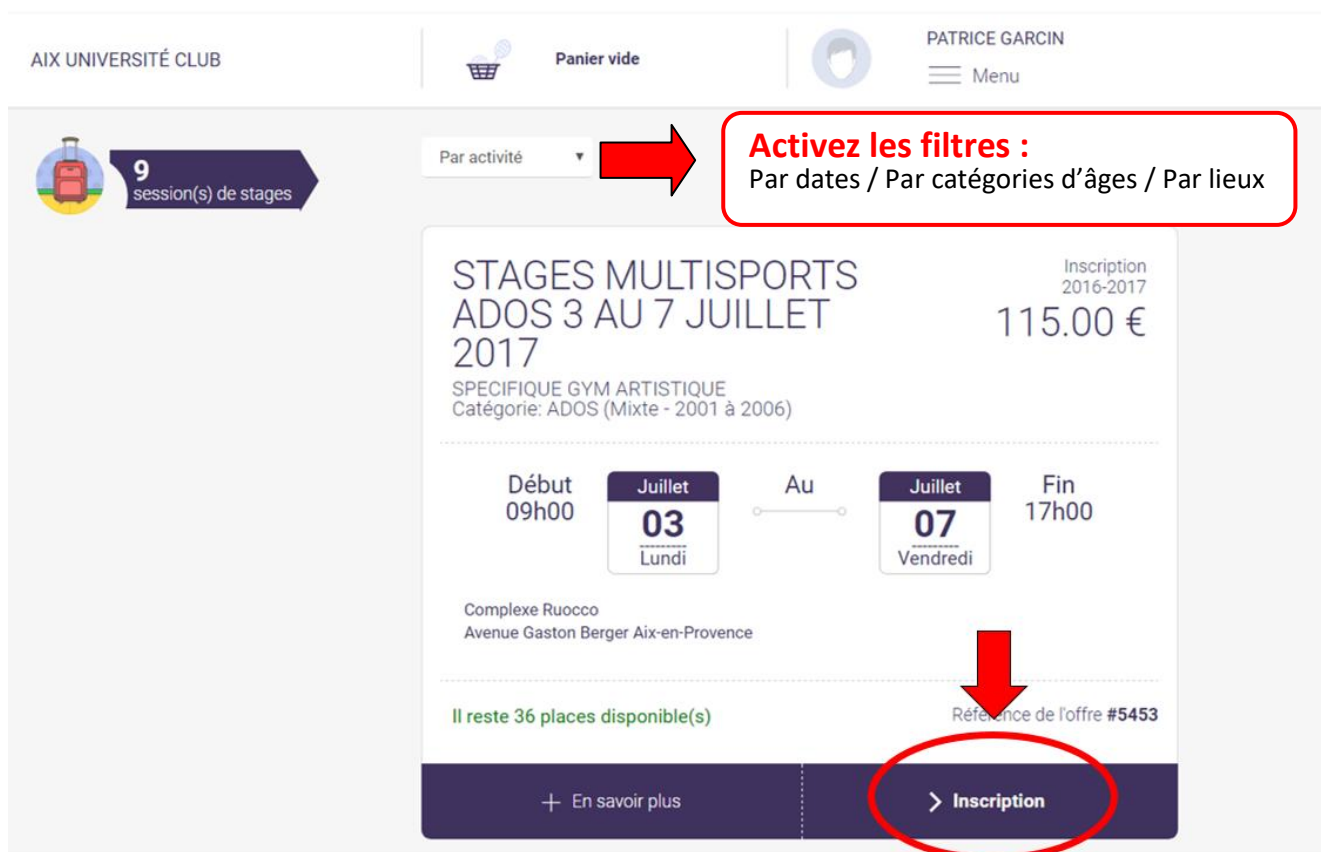



2 - Vérifiez vos informations personnelles et celles de votre famille dans **MENU / MON PROFIL / MA FAMILLE**

S'ils ne sont pas existants, créez le profil de chacun de vos enfants.



3 - **Inscrivez-vous** en choisissant la catégorie de votre choix et en sélectionnant la personne ou l'enfant à inscrire.



Pour l'inscription d'un enfant, suivez les indications et complétez l'autorisation parentale. Enfin, terminez l'inscription en choisissant votre mode paiement.

Choix du mode de paiement :

- **Par carte bancaire** : directement en ligne, paiement possible en 3 x sans frais. Commission bancaire à la charge de l'AUC.
- **Par chèque** à l'ordre de l'AUC, **espèces** ou **chèque Vacances** et **Carte Collégiens de Provence** : DIRECTEMENT SUR PLACE.

ATTENTION, votre inscription ne sera finalisée qu'à réception du paiement.

LES PLUS :

Justificatif d'adhésion au club (attestation de paiement) :

Depuis cet espace, vous pouvez également imprimer un justificatif de paiement au club où vous retrouverez le ou les cours au(x)quel(s) vous êtes inscrits et le montant de votre inscription. **Editez vous-même votre facture acquittée !!!**

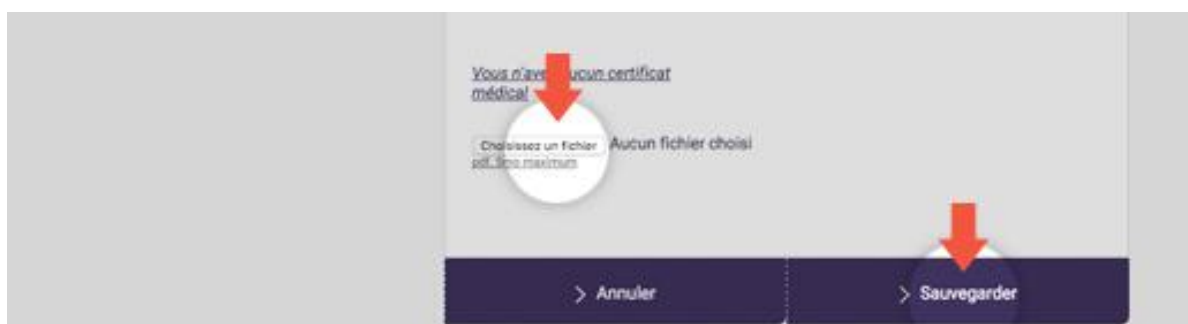


DOCUMENT À NOUS TRANSMETTRE

Certificat Médical :

Indispensable pour valider l'inscription et donc débuter le stage.

Une fois complété par votre médecin, vous pouvez la scanner et l'enregistrer sur votre espace adhérent: allez dans **Menu > Ma famille** cliquez sur **le nom de votre enfant**, ajoutez le certificat et cliquez sur **Enregistrer**.



A COMPLETER : infos en MAJUSCULES. Numéro de téléphone sans espace.

À chaque étape (Création compte / Inscription en ligne / Inscription validée après règlement financier), vous recevez un mail de confirmation sur votre messagerie.

**Nous espérons avoir été le plus clair possible !
Merci de vos retours et pour votre compréhension !
A très bientôt sur nos stages AUC !**

Mise à jour – MARS 2019